

## Anzeige von Landpachtverträgen auf Amt24 – so funktioniert's:

### 1. Registrierung

Sofern Sie noch nicht bei Amt24 registriert sind, muss zuerst die Registrierung vorgenommen werden. Einmal registriert, ist dies dann nicht mehr notwendig, Anmeldung einfach mit der hinterlegten Email-Adresse sowie dem Passwort.

Die Registrierung ist kostenfrei!

a) Öffnen Sie [www.amt24.sachsen.de](https://www.amt24.sachsen.de) mit Ihrem Browser und klicken Sie rechts oben auf Anmelden:



b) Klicken Sie auf der Seite, die sich nun öffnet rechts unten auf „Kostenfreies Servicekonto registrieren“

**Amt24**  
*zu Hause aufs Amt*

### Persönliches Servicekonto

Ihr persönliches Servicekonto dient der sicheren Speicherung und Verwaltung Ihrer digitalen Identität.

Das Servicekonto benötigen Sie, um die elektronischen Verwaltungsangebote des Freistaates Sachsen, der sächsischen Kommunen sowie weiterer Träger der Selbstverwaltung in vollem Umfang nutzen zu können.

Insbesondere ist ein Servicekonto erforderlich, um Anträge zu stellen und mit Behörden elektronisch über das Serviceportal Amt24 zu kommunizieren.

[Jetzt ein Servicekonto anlegen](#)

Alle Informationen dazu, wie Ihre Daten geschützt werden, finden Sie in der [Datenschutzklärung](#).

### Organisationskonto

Unternehmen, Vereine und weitere Organisationen können das Organisationskonto nutzen, um sich gegenüber dem Serviceportal Amt24 zu identifizieren und Leistungen im Namen der jeweiligen Organisation zu beantragen.

Zum Einrichten eines Organisationskontos legen Sie bitte zunächst ein persönliches Servicekonto an oder melden sich mit Ihrem bestehenden Servicekonto an. Im Servicekonto-Menü finden Sie anschließend den Eintrag „Organisationskonto anlegen“.

- 1 Wie kann ich mich nach Registrierung am Organisationskonto anmelden?
- 2 Wie können mehrere Personen auf das Organisationskonto zugreifen?

### Servicekonto

Anmeldung | Andere Nutzerkonten

E-Mail-Adresse/Benutzername

Passwort | Passwort vergessen?

Anmelden

Anmelden mit dem Online-Ausweis

**Kostenfreies Servicekonto registrieren**

c) Geben Sie für die Registrierung Ihren Namen, Ihre Email-Adresse sowie eine zweite Email-Adresse (für evtl. Wiederherstellung des Kontos; kann Arbeits-Email oder weitere private Email-Adresse, ggf. auch bspw. Ehepartner sein) ein. Abschließen mit Weiter.

Startseite → Registrierung mit E-Mail-Adresse und Passwort

### Registrierung mit E-Mail-Adresse und Passwort

Mit dem Amt24-Servicekonto können Sie sicher mit der Verwaltung kommunizieren. Das Servicekonto ermöglicht es auch, Onlineanträge zwischenspeichern und nach Bearbeitung einzureichen.

In Ihrem Servicekonto haben Sie außerdem die Möglichkeit, ein Organisationskonto für Ihre Organisation anzulegen. Über das Organisationskonto können Sie etwa einen Antrag im Namen Ihres Unternehmens oder Ihres Vereins stellen.

Bitte beachten Sie auch die Hinweise zum [Datenschutz](#).

Bitte beachten Sie, die mit \* markierten Eingabefelder sind Pflichtfelder.

#### Persönliche Angaben

Vorname\*

Max

Familienname\*

Mustermann

Die E-Mail-Adresse wird als Benutzername für Ihr Servicekonto hinterlegt.

E-Mail-Adresse\* ⓘ

max.mustermann@vogtlandkreis.de

Alternative E-Mail-Adresse\* ⓘ

maxmuster@gmail.com

Abbrechen Weiter

d) Vergeben Sie anhand der Kriterien ein Passwort und wiederholen dies nochmals. Dann Weiter.

Startseite → Registrierung mit E-Mail-Adresse und Passwort

## Registrierung mit E-Mail-Adresse und Passwort

Mit dem Amt24-Servicekonto können Sie sicher mit der Verwaltung kommunizieren. Das Servicekonto ermöglicht es auch, Onlineanträge zwischenspeichern und nach Bearbeitung einzureichen.

In Ihrem Servicekonto haben Sie außerdem die Möglichkeit, ein Organisationskonto für Ihre Organisation anzulegen. Über das Organisationskonto können Sie etwa einen Antrag im Namen Ihres Unternehmens oder Ihres Vereins stellen.

Bitte beachten Sie auch die Hinweise zum [Datenschutz](#).

1 Persönliche Angaben

**2 Servicekonto-Passwort**

3 Wiederherstellungspasswort

4 Datenschutzerklärung und Nutzungsbedingungen

Bitte beachten Sie, die mit \* markierten Eingabefelder sind Pflichtfelder.

### Servicekonto-Passwort

Passwort\*

Passwort wiederholen\*

**Passwortanforderung**

- ✓ Muss min. 8 Zeichen enthalten
- ✓ Muss ein Sonderzeichen enthalten
- ✓ Muss eine Zahl enthalten
- ✓ Muss einen Großbuchstaben enthalten
- ✓ Muss einen Kleinbuchstaben enthalten

Abbrechen Weiter

e) Ihnen wird nun ein Wiederherstellungspasswort für Ihr Service-Konto vergeben. Speichern Sie dieses ab oder drucken Sie sich die Seite aus. Setzen Sie den Haken (unten Mitte, wo Sie versichern, dass Passwort sicher aufzubewahren). Dann Weiter.

Startseite → Registrierung mit E-Mail-Adresse und Passwort

## Registrierung mit E-Mail-Adresse und Passwort

Mit dem Amt24-Servicekonto können Sie sicher mit der Verwaltung kommunizieren. Das Servicekonto ermöglicht es auch, Onlineanträge zwischenspeichern und nach Bearbeitung einzureichen.

In Ihrem Servicekonto haben Sie außerdem die Möglichkeit, ein Organisationskonto für Ihre Organisation anzulegen. Über das Organisationskonto können Sie etwa einen Antrag im Namen Ihres Unternehmens oder Ihres Vereins stellen.

Bitte beachten Sie auch die Hinweise zum [Datenschutz](#).

1 Persönliche Angaben

2 Servicekonto-Passwort

**3 Wiederherstellungspasswort**

4 Datenschutzerklärung und Nutzungsbedingungen

Bitte beachten Sie, die mit \* markierten Eingabefelder sind Pflichtfelder.

### Wiederherstellungspasswort

Nutzen Sie das Wiederherstellungspasswort, um bei Verlust Ihres Passworts den Zugang zu Ihrem Servicekonto wieder herzustellen. Dazu müssen Sie das Wiederherstellungspasswort an einem sicheren Ort verwahren. Sollten Sie Ihr Passwort und das Wiederherstellungspasswort verlieren, ist kein Zugriff auf Ihre Daten mehr möglich.

Ihr Wiederherstellungspasswort lautet:

**pR5b7rrY4s7o**

→ Wiederherstellungspasswort in die Zwischenablage kopieren

→ Wiederherstellungspasswort als Text-Datei herunterladen ↕

☒ Ich bewahre das Wiederherstellungspasswort sicher auf. Mir ist bewusst, dass bei Verlust von Servicekonto-Passwort und Wiederherstellungspasswort kein Zugriff auf meine Daten mehr möglich ist.

Abbrechen Weiter

f) Schließen Sie die Registrierung ab, indem Sie die beide Haken zum Datenschutz und zu den Nutzungsbedingungen setzen (Mitte unten) und klicken Sie auf Registrieren.

Startseite → Registrierung mit E-Mail-Adresse und Passwort

## Registrierung mit E-Mail-Adresse und Passwort

Mit dem Amt24-Servicekonto können Sie sicher mit der Verwaltung kommunizieren. Das Servicekonto ermöglicht es auch, Onlineanträge zwischenzuspeichern und nach Bearbeitung einzureichen.

In Ihrem Servicekonto haben Sie außerdem die Möglichkeit, ein Organisationskonto für Ihre Organisation anzulegen. Über das Organisationskonto können Sie etwa einen Antrag im Namen Ihres Unternehmens oder Ihres Vereins stellen.

Bitte beachten Sie auch die Hinweise zum [Datenschutz](#).

1 Persönliche Angaben

2 Servicekonto-Passwort

3 Wiederherstellungspasswort

4 **Datenschutzzerklärung und Nutzungsbedingungen**

Bitte beachten Sie, die mit \* markierten Eingabefelder sind Pflichtfelder.

### Datenschutzzerklärung und Nutzungsbedingungen

Die Einrichtung eines Servicekontos kann nur nach Ihrer Zustimmung zur Datenschutzzerklärung erfolgen.

Um Ihre Daten zu schützen, streben wir höchstmögliche Datensparsamkeit und Transparenz bei der Verarbeitung personenbezogener Daten an. Durch die Implementierung technischer und organisatorischer Maßnahmen ist sichergestellt, dass Ihre Daten zu jedem Zeitpunkt unter Berücksichtigung der geltenden Vorschriften geschützt sind.

Bestimmte Änderungen können unter Umständen Anpassungen an dieser Datenschutzzerklärung erfordern. Tritt dieser Fall ein, erhalten Sie nach der erfolgreichen Anmeldung einen Hinweis zu den aktualisierten Versionen dieser Dokumente.

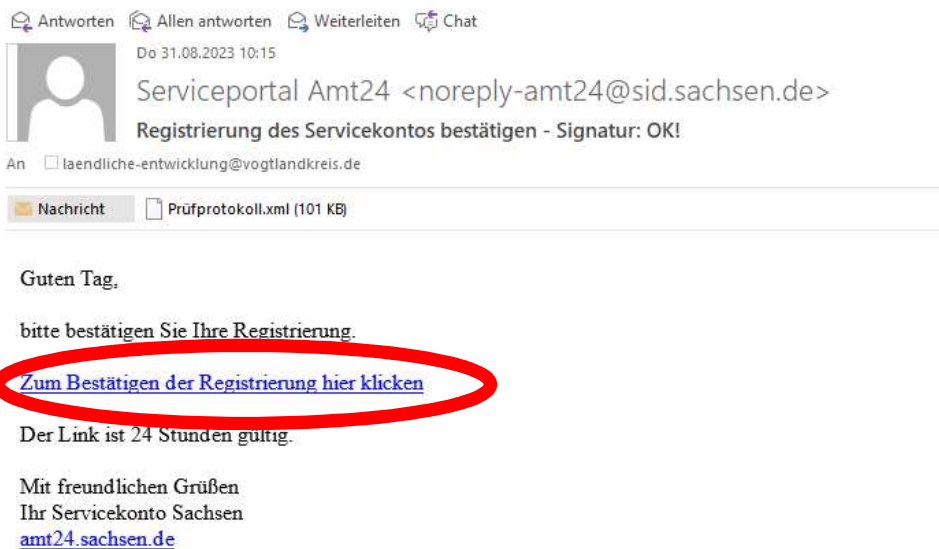
☒ Ich willige in die Verarbeitung meiner personenbezogenen Daten zum Zwecke der Nutzung des Servicekontos sowie der angegebenen Online-Dienste ein. Ich weiß, dass ich nicht verpflichtet bin, diese Einwilligung zu erteilen. Über die Einzelheiten der Datenverarbeitung bin ich durch die [Datenschutzzerklärung](#) informiert.\*

☒ Ich habe die [Nutzungsbedingungen](#) zur Kenntnis genommen.\*

Sie können Ihre Einwilligung in die Datenverarbeitung jederzeit für die Zukunft widerrufen, ohne dass die Rechtmäßigkeit der bis zum Widerruf erfolgten Verarbeitung berührt wird. Dies geschieht, indem Sie Ihr Servicekonto löschen.

[Abbrechen](#) [Registrieren](#)

g) Sie erhalten innerhalb von wenigen Sekunden eine Email von Amt24. Bestätigen Sie Ihre Registrierung durch Klicken auf den Link (rot umrandet) in der Email. Damit ist die Registrierung abgeschlossen und Sie können sich anmelden.



## 2. Landpachtverträge anzeigen

a) Öffnen Sie [www.amt24.sachsen.de](https://www.amt24.sachsen.de) mit Ihrem Browser und klicken Sie rechts oben auf Anmelden:



b) Melden Sie sich mit Ihrer registrierten Email-Adresse und dem bei der Registrierung von Ihnen vergebenen Passwort an.



### Persönliches Servicekonto

Ihr persönliches Servicekonto dient der sicheren Speicherung und Verwaltung Ihrer digitalen Identität.

Das Servicekonto benötigen Sie, um die elektronischen Verwaltungsangebote des Freistaates Sachsen, der sächsischen Kommunen sowie weiterer Träger der Selbstverwaltung in vollem Umfang nutzen zu können.

Insbesondere ist ein Servicekonto erforderlich, um Anträge zu stellen und mit Behörden elektronisch über das Serviceportal Amt24 zu kommunizieren.

[Jetzt ein Servicekonto anlegen](#)

Alle Informationen dazu, wie Ihre Daten geschützt werden, finden Sie in der [Datenschutzerklärung](#).

❗ Was ist eine digitale Identität?

❗ Wie sicher sind meine Daten?

### Organisationskonto

Unternehmen, Vereine und weitere Organisationen können das Organisationskonto nutzen, um sich gegenüber dem Serviceportal Amt24 zu identifizieren und Leistungen im Namen der jeweiligen Organisation zu beantragen.

Zum Einrichten eines Organisationskontos legen Sie bitte zunächst ein persönliches Servicekonto an oder melden sich mit Ihrem bestehenden Servicekonto an. Im Servicekonto-Menü finden Sie anschließend den Eintrag „Organisationskonto anlegen“.

❗ Wie kann ich mich nach Registrierung am Organisationskonto anmelden?

❗ Wie können mehrere Personen auf das Organisationskonto zugreifen?

### Servicekonto

Anmeldung **Andere Nutzerkonten**

E-Mail-Adresse/Benutzername

max.mustermann@vogtlandkreis.de

Passwort

[Passwort vergessen?](#)

.....



Anmelden

[Anmelden mit dem Online-Ausweis](#)


[Kostenfreies Servicekonto registrieren](#)




c) Geben Sie in dem sich öffnenden Fenster bei Suche „Landpachtvertrag“ und bei Ort Ihren Ort bzw. die PLZ ein. Klicken Sie dann auch das Lupen-Symbol.

Serviceportal 59:44 Meine Onlineanträge Deutsch  


**Amt24**  
*zu Hause aufs Land*



Suche: Landpachtvertrag Ort: 08626 Adorf/Vogtl., Stadt 

d) Klicken Sie nun auf „Landpachtvertrag anzeigen“

**Amt24**  
*zu Hause aufs Land*

Suche: Landpachtvertrag Ort: 08626 Adorf/Vogtl., Stadt 

Startseite → Suchergebnis zu „Landpachtvertrag“ in Adorf/Vogtl., Stadt - 1 Treffer

Alles 1 Leistungen 1 Lebenslagen 0 Organisationseinheiten 0

Suchergebnis zu „Landpachtvertrag“ in Adorf/Vogtl., Stadt - 1 Treffer

LEISTUNG

**Landpachtvertrag anzeigen**

Wenn Sie ein Grundstück überwiegend zur landwirtschaftlichen Nutzung verpachten, schließen Sie einen Landpachtvertrag ab.

e) Und erneut auf „Landpachtvertrag anzeigen“.

Startseite → Landpachtvertrag anzeigen

**Landpachtvertrag anzeigen**

Onlineantrag

Zuständige Stelle

Weiterführende Informationen

Eingabeaufforderung zur Ortsauswahl

Voraussetzungen

Verfahrensablauf

Erforderliche Unterlagen

Fristen

Kosten (Gebühren)

Rechtsgrundlage

Rechtsbehelf


**Landpachtvertrag anzeigen**

Wenn Sie ein Grundstück überwiegend zur landwirtschaftlichen Nutzung verpachten, schließen Sie einen Landpachtvertrag ab. Den Abschluss und Änderungen von Pachtverträgen über mehr als 0,5 Hektar große Flächen müssen Sie bei der Landwirtschaftsbehörde anzeigen. Mit dieser Regelung soll vermieden werden, dass aus einer ungünstigen Vertragsgestaltung agrarstrukturelle Fehlentwicklungen entstehen.

Ein Neuvertrag ergibt sich bereits beim Wechsel einer oder mehrerer Vertragsbeteiligten.

Vertragsänderungen sind Änderungen bei der Pachtsache (Beispiel: Flächen), der Pachtdauer oder bei Vertragsleistungen (Beispiel: Pachtzins).

**Onlineantrag**

08626 Adorf/Vogtl., Stadt 

**Landpachtvertrag anzeigen**

**Zuständige Stelle**

Ländliche Entwicklung [Landratsamt Vogtlandkreis]

f) Nun haben Sie das eigentliche Menü der Landpachtanzeige erreicht. Machen Sie im Formular die entsprechenden Angaben, ob Sie als Pächter oder Verpächter anzeigen, ob es sich um einen Neuvertrag bzw. um eine Änderung eines bestehenden Vertrages handelt, und ob Sie per Email oder postalisch kontaktiert werden wollen. Dann Weiter.

Startseite → Meine Onlineanträge → Landpachtvertrag anzeigen

## Landpachtvertrag anzeigen

Fragen? Bitte kontaktieren Sie uns:  
Ländliche Entwicklung  
landpacht@vogtlandkreis.de 03741 300 1995

[Datenschutzerklärung](#), [Impressum](#) und [Hilfe](#) für diesen Onlineantrag

1 Allgemeine Angaben

2 Persönliche Daten

3 Anlagen

**Allgemeine Angaben**

Anzeige als

☒ Pächter

☐ Verpächter

Vertragsart

☒ Neuvertrag

☐ Vertragsänderung

Auf welchem Weg möchten Sie im Bedarfsfall kontaktiert werden?\*

☒ Per E-Mail

☐ Postalisch

Mit \* markierte Eingabefelder sind Pflichtfelder.

Abbrechen Zwischenspeichern Weiter

g) Geben Sie Ihre persönliche Daten zum Antrag ein. Im Falle der postalischen Benachrichtigung ist Ihre vollständige Adresse erforderlich. Dann Weiter.

Startseite → Meine Onlineanträge → Landpachtvertrag anzeigen

## Landpachtvertrag anzeigen

Fragen? Bitte kontaktieren Sie uns:  
Ländliche Entwicklung  
landpacht@vogtlandkreis.de 03741 300 1995

[Datenschutzerklärung](#), [Impressum](#) und [Hilfe](#) für diesen Onlineantrag

1 Allgemeine Angaben

2 Persönliche Daten

3 Anlagen

**Persönliche Daten**

Anrede

Titel

Vorname\*

Nachname\*

E-Mail-Adresse\*

Mit \* markierte Eingabefelder sind Pflichtfelder.

Abbrechen Zwischenspeichern Weiter

h) Nun ziehen Sie den betreffenden Pachtvertrag entweder aus dem Datei-Explorer direkt auf das entsprechende Feld oder klicken Sie auf Datei auswählen und wählen die Datei aus. Als Dateiformat sind .pdf und alle gängigen Bildformate zulässig. Es ist nur möglich, eine einzige Datei hochzuladen. Dann klicken Sie auf „Weiter zur Zusammenfassung“

Startseite → Meine Onlineanträge → Landpachtvertrag anzeigen

## Landpachtvertrag anzeigen

Fragen? Bitte kontaktieren Sie uns:  
Ländliche Entwicklung  
[landpacht@vogtlandkreis.de](mailto:landpacht@vogtlandkreis.de) 03741 300 1995

[Datenschutzerklärung](#), [Impressum](#) und [Hilfe](#) für diesen Onlineantrag

1 Allgemeine Angaben

2 Persönliche Daten

3 **Anlagen**

### Anlagen

Anlage 1

Landpachtvertrag\* ⓘ

File upload area: Datei zum Hochladen vom Desktop hierher verschieben oder Datei auswählen

Pachtvertrag.pdf (ca. 217,5 KB)

Entfernen

Weitere Anlage hinzufügen

Mit \* markierte Eingabefelder sind Pflichtfelder.

Abbrechen

Zwischenspeichern

**Weiter zur Zusammenfassung**

i) Prüfen Sie auf der folgenden Seite nochmals Ihre gemachten Angaben. Wenn alles richtig ist, dann auf „Antrag senden“ und der Pachtvertrag ist angezeigt. Geschafft!

Startseite → Meine Onlineanträge → Landpachtvertrag anzeigen

## Landpachtvertrag anzeigen

Bitte überprüfen Sie, ob Ihre Angaben korrekt sind.

Sobald Sie den Antrag abgeschickt haben, erhalten Sie eine Kopie des Antrags in das Postfach Ihres Servicekontos.

Fragen? Bitte kontaktieren Sie uns:  
Ländliche Entwicklung  
[landpacht@vogtlandkreis.de](mailto:landpacht@vogtlandkreis.de) 03741 300 1995

[Datenschutzerklärung](#), [Impressum](#) und [Hilfe](#) für diesen Onlineantrag

### Allgemeine Angaben

Anzeige als: Pächter

Vertragsart: Neuvertrag

Auf welchem Weg möchten Sie im Bedarfsfall kontaktiert werden?: Per E-Mail

### Persönliche Daten

Anrede: Herr

Vorname: Max

Nachname: Mustermann

E-Mail-Adresse: max.mustermann@vogtlandkreis.de

### Anlagen

Anlage 1

Landpachtvertrag: Pachtvertrag.pdf

Abbrechen

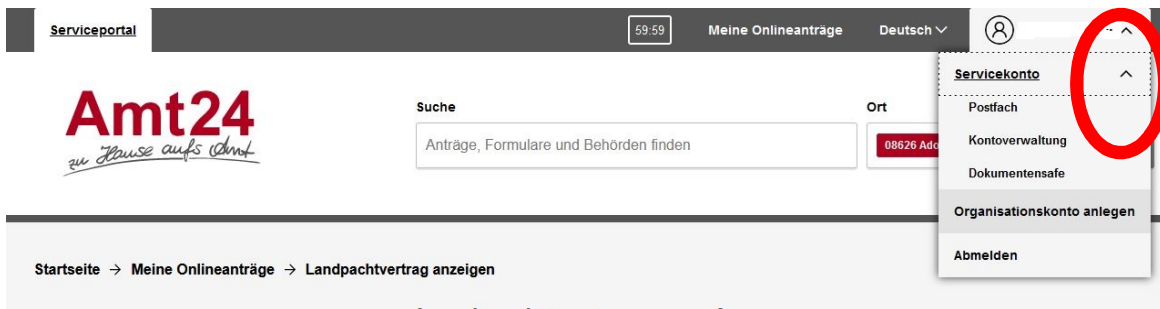
Bearbeiten

Zwischenspeichern

**Antrag senden**



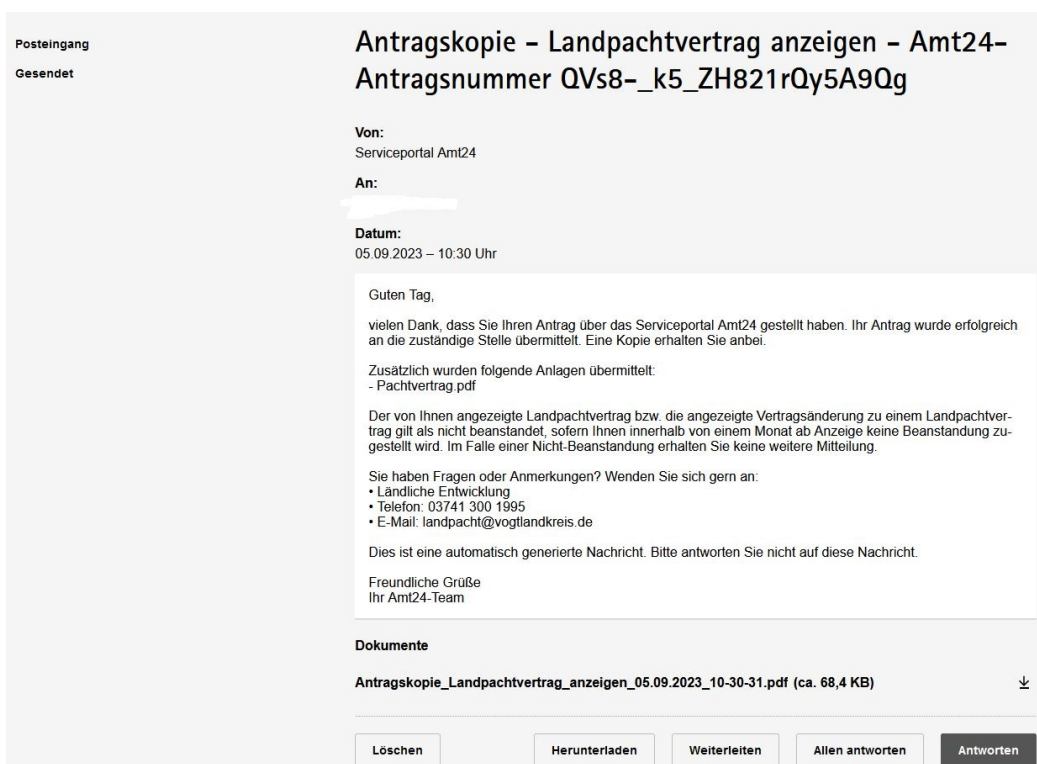
j) Sobald Sie den Antrag abgeschickt haben, erhalten Sie eine Kopie des Antrags in das Postfach Ihres Servicekontos. Zu Ihrem Service-Konto kommen Sie, wenn Sie auf den Pfeil rechts neben Ihrem Benutzernamen und dann weiter auf Servicekonto → Postfach klicken.



Im Postfach sind dann alle von Ihnen angezeigten Anträge abgelegt.



Sie können nun den jeweiligen Antrag nochmals ansehen bzw. für Ihre Unterlagen die Anzeige herunterladen bzw. ausdrucken.



Der so angezeigte Landpachtvertrag bzw. die so angezeigte Vertragsänderung zu einem Landpachtvertrag gilt als nicht beanstandet, sofern innerhalb von einem Monat ab Anzeige keine Beanstandung zugestellt wird. Für den Fall der Nicht-Beanstandung entfällt somit jede weitere Mitteilung.

Die untere Landwirtschaftsbehörde würde sich über die rege Nutzung des neuen Zugangsweges freuen, der allen Beteiligten Kopier- und Versandaufwand spart.

Sie haben Fragen oder Anmerkungen? Wenden Sie sich gern an:

Landratsamt Vogtlandkreis, SG Ländliche Entwicklung

Telefon: 03741 300 1995

E-Mail: [landpacht@vogtlandkreis.de](mailto:landpacht@vogtlandkreis.de)

Vielen Dank

Ihre untere Landwirtschaftsbehörde des Vogtlandkreises